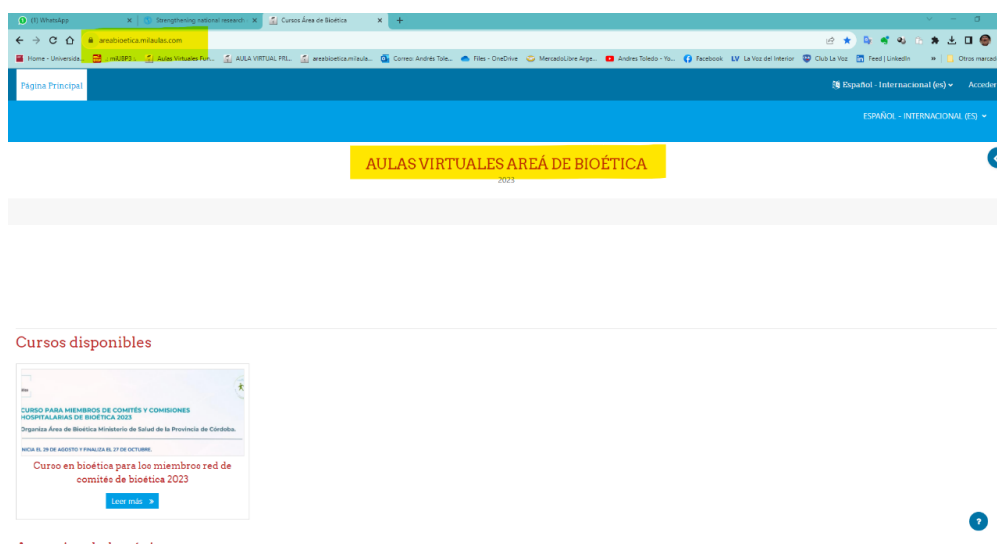


AULA VIRTUAL DEL ÁREA DE BIOÉTICA.

El ingreso al aula virtual se realiza desde la web señalada en la siguiente dirección:

<https://areabioetica.milaulas.com/>

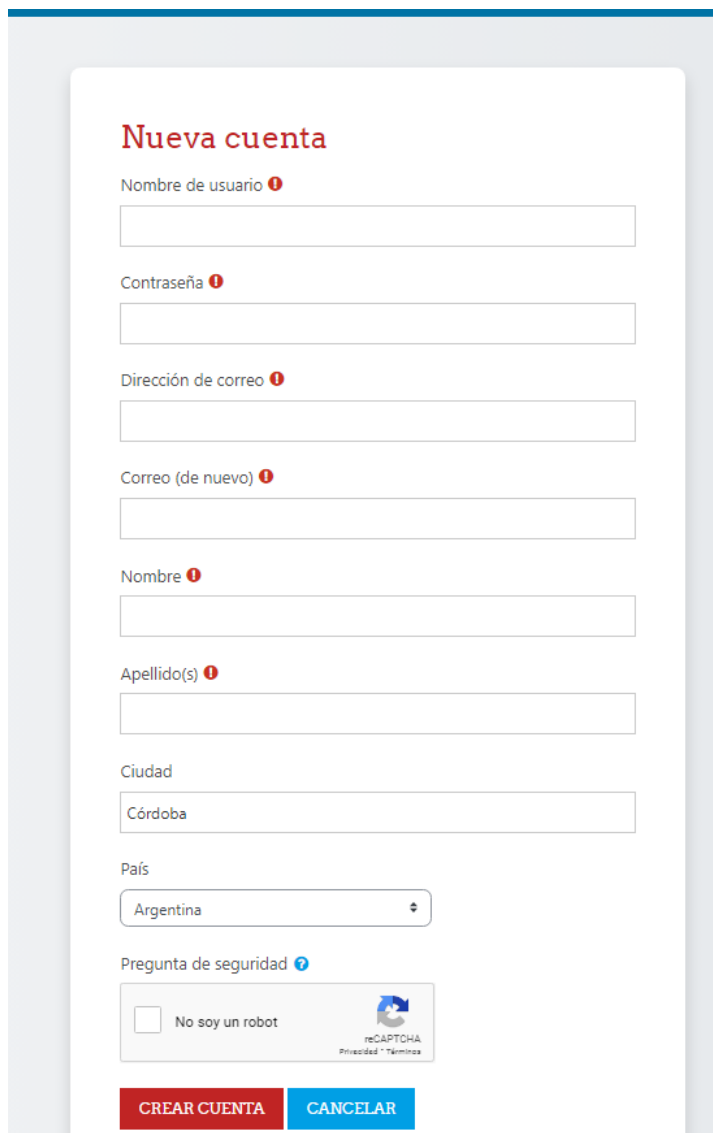


Luego en la sección “Cursos disponibles”, debe aparecer en azul, el curso:

“CURSO AUTO ASISTIDO DE DIRECTIVAS DE VOLUNTADES ANTICIPADAS

Accedemos al mismo tecleando sobre el nombre del curso, aparece la siguiente pantalla y en la misma parte “**Registrarse como Usuario**”, apretar el botón de “**Crear una cuenta nueva**”

El sistema lo llevará a la siguiente pantalla que deberá completar con sus datos que los marcados con ! son obligatorios.



Nueva cuenta

Nombre de usuario !

Contraseña !

Dirección de correo !

Correo (de nuevo) !

Nombre !

Apellido(s) !

Ciudad

Córdoba

País

Argentina

Pregunta de seguridad ?

☐ No soy un robot

reCAPTCHA

Privacidad Términos


CREAR CUENTA CANCELAR

NO OLVIDE DE ANOTAR, **SU USUARIO Y CONTRASEÑA**, QUE SE LE SOLICITARÁ PARA INGRESAR A LA AULA VIRTUAL

El sistema también le pedirá que confirme su correo electrónico, enviándole un email a su correo que ud se registró. Y una vez recibido debe seguir sus instrucciones, habitualmente es apretar el link que tiene ese correo y luego continuar

Eliminar Archivar Informar Responder Leído / No leído Clasificar Marcar/Desmarcar Imprimir ...

Confirmación de la cuenta Área de Bioética Cursos

 Admin User (vía Área Bioética) <noreply@milaulas.com>
Para: Usted

Hola,

Se ha solicitado la creación de una cuenta en 'Área de Bioética Cursos' utilizando su dirección de correo.



Para confirmar su nueva cuenta, por favor vaya a esta dirección web:

<https://areabioetica.milaulas.com/login/confirm.php?data=ACsGcUIBw3SGE7/andresalumno>

En la mayoría de programas de correo electrónico, debería aparecer un enlace azul donde poder hacer click. Si no funciona, córtelo y péguelo en la barra de direcciones de su navegador.

Si necesita ayuda, por favor contacte con el administrador del sitio,

Admin User

 Responder  Reenviar

Si todo salió bien, luego de confirmar su correo electrónico, el sistema le agradecerá su inscripción y está listo parar matricularse en el curso.

areabioetica.milaulas.com
Página Principal / Registro confirmado

Gracias, ANDRES TOLEDO
Registro confirmado

[Continuar](#)

Ingrese nuevamente a la pagina del aula <https://areabioetica.milaulas.com/> e indentifique como usuario. aprete el boton acceder y ponga su nombre de usuario y contraseña (según consignó en “su crear cuenta”



Luego de ingresado, se dirige al curso **“CURSO AUTO ASISTIDO DE DIRECTIVAS DE VOLUNTADES ANTICIPADAS”** y en una ventana inferior aparece la Opción “Auto-matriculación”. Escribir **areabioetica24** y luego apretar botón **“Matricularse”**

Red de Comités Hospitalarios de Bioética

CONOZCA MÁS >

AULAS VIRTUALES ÁREA DE BIOÉTICA
PARA CONOCER LAS CARACTERÍSTICAS DE CADA CURSO DIRÍJASE EN LA PARTE INFERIOR DE ESTA PÁGINA.
PARA PODER ACCEDER A LOS CURSOS, TIENE QUE CREAR UNA CUENTA EN ESTA PLATAFORMA (LLENAR EL FORMULARIO DE INSCRIPCIÓN Y CONFIRMAR EL EMAIL).
CUANDO COMPLETE EL FORMULARIO DE MATRICULACIÓN AL PONER SU NOMBRE CONSIGNELO COMO QUIERE QUE FIGURE EN EL CERTIFICADO DE APROBACIÓN, PORQUE EL SISTEMA TOMARÁ EL NOMBRE INDICADO EN ESE LUGAR. POR EJ. SI NO COLOCA MAYÚSCULAS O CON ERROR, ASÍ SALDRÁ IMPRESO DIGITALMENTE SU CERTIFICADO. LUEGO COLOQUE LA CLAVE DE AUTOMATRÍCULACIÓN.

Cursos disponibles

SOBRE DIRECTIVA DE VOLUNTAD ANTICIPADA

CURSO DE DIRECTIVA DE VOLUNTAD ANTICIPADA

Leer más >

CURSO AUTO ASISTIDO DE BIOÉTICA PARA MIEMBROS DE COMITÉS DE BIOÉTICA CLÍNICA

Leer más >

CURSO AUTO ASISTIDO DE BIOÉTICA Y PANDEMIA COVID

Leer más >

AUTOASISTIDO

CURSO DE BIOÉTICA PARA MIEMBROS DE LOS EQUIPOS DE SALUD

CURSO AUTO ASISTIDO DE BIOÉTICA PARA PROFESIONALES DE LA SALUD

Leer más >

Acciones de la página

Clave de Matriculación

areabioetica24

Enseguida, lo llevarán al aula virtual y ya puede operar en la plataforma y ver los distintos materiales que consta el curso:

CURSO DE DIRECTIVA DE VOLUNTAD ANTICIPADA

Curso Configuración Participantes Calificaciones
 Informes Más ▾

General

Este curso auto asistido online en Declaración de Voluntades Anticipadas ha sido preparado por el Área de Bioética del Ministerio de Salud para introducir en los conceptos relacionados con las DVA e informar sobre la implementación de la DVA, a integrantes de los equipos de salud, aunque todos los contenidos pueden ser útiles para cualquier interesado.

Para cualquier consulta puede escribirnos a nuestro email:

areabioetica@gmail.com

o visitar nuestra web:

<https://ministeriodeasalud.cba.gov.ar/area-de-bioetica>

PRESENTACIÓN

Enviar retroalimentación

Debe completar esta encuesta para que puedan estar disponibles los materiales del curso. Estos datos se utilizarán con fines estadísticos y para mejorar la propuesta educativa.

¿ Quiénes somos ?

Indicaciones para realiz...

Directiva de Voluntad A...

Materiales Complemen...

Formulario propuesto ...

Árbol de las voluntades

Evaluación de aprobaci...

Certificado

¿ QUIÉNES SOMOS ?

Introducción

Teoría Directiva de Voluntad Anticipada

Materiales Complementarios

Formularios Directiva de Voluntad Anticipada

ÁRBOL DE LAS VOLUNTADES

EVALUACIÓN DE APROBACIÓN

CERTIFICADO

POR CUALQUIER DUDA O PROBLEMAS EN EL INGRESO O EN LA MATRICULACIÓN COMUNICARSE CON EL ÁREA DE BIOÉTICA